



キャリアマップ[®] 学生登録・活用の手引き

アプリをダウンロード

APP StoreかGoogleストアで
アプリをダウンロードしてください。

それぞれ「キャリアマップ」
と検索していただくか、
右のQRコードでダウンロード
してください。

iPhone版



Android版



キャリアマップのインストール



こちらがダウンロードの画面です。
「入手」ボタンをタップすると、
入手ボタンが「インストール」
ボタンに変わります。
「インストール」ボタンをタップを
すると、ダウンロードが始まります。

学校専用ログインページの登録

Career Map[®]

メールアドレス

パスワード



ログイン

[パスワードをお忘れの方はこちら](#)

[本登録確認メールが届かない方はこちら](#)

または

新規会員登録へ



マイページ



求人情報



注目記事



活動記録



メッセージ

「新規会員登録へ」ボタン
をタップ。

メールアドレス入力

Career Map[®]

会員登録URLの送信先入力

入力していただいたメールアドレスに会員登録用URLを送信いたします。
事前に@careemap.jpからのメールを受信できるようにしてください。

メールアドレス

確認のためもう一度入力してください

送信する

ご登録頂いた場合、下記[プライバシーポリシー](#)を含むCookieの使用についてご理解の上、[キャリアマップ利用規約](#)に同意いただいたものといたします。

[>求人広告をご掲載希望の企業様の登録はこちら](#)

マイページ

求人情報

注目記事

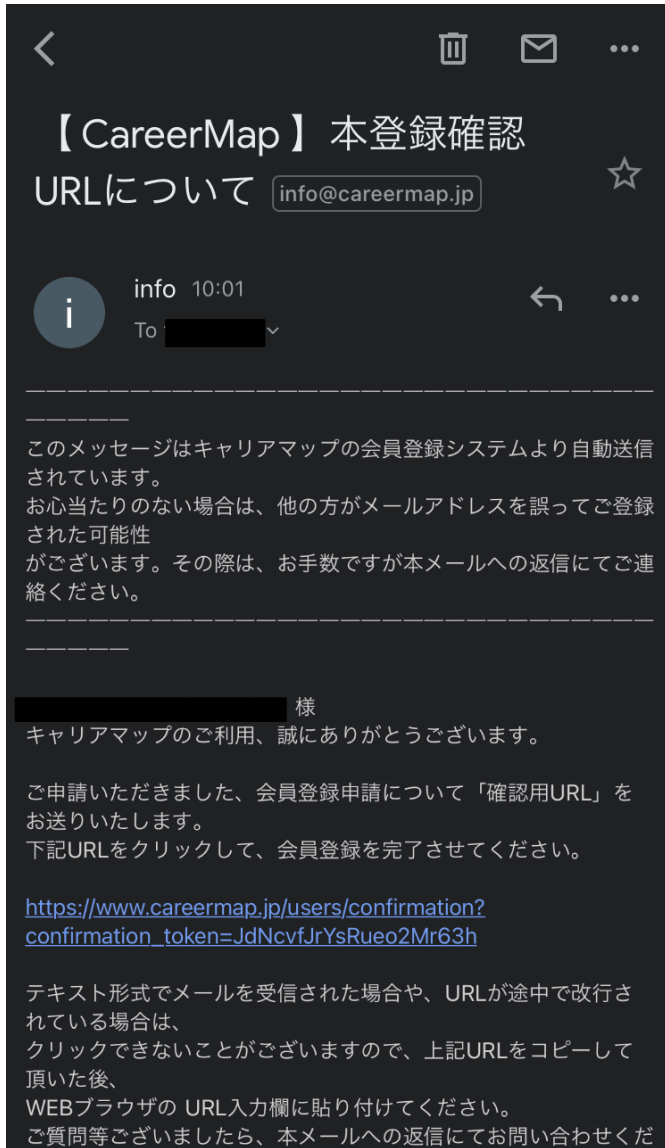
活動記録

メッセージ

メールアドレスを入力します。
(2箇所)

送信するボタンをタップします。

登録メールのメール確認



リンク先URLをタップします。

確認メールが届かない場合は、
Gmail等のアドレスを使いましょう。

就職活動では、必ず企業からの
メールを受け取ることのできる
メールアドレスが必要です。



メールが受け取れない方は、本日の
登録ができませんので後日必ず
友達や先生に尋ねて登録してください。

基本情報の入力

学生・卒業生新規会員登録



学校名 必須

学籍番号

就学状況 必須

| | | |
|---------|------|--------|
| 2022年 ▼ | 3月 ▼ | 卒業見込 ▼ |
|---------|------|--------|

入学年月 必須

| | |
|---------|------|
| 2021年 ▼ | 4月 ▼ |
|---------|------|

メールアドレス

パスワード 必須

※第三者に推測されないものを設定してください。

学校情報を入力。

☆ 学校名を入力！

☆ 学科・コースを入力！

学校名を正しく入力すると学科・コースの入力欄が出てきます。

基本情報の入力

学生・卒業生新規会員登録



学校名 必須

学籍番号

就学状況 必須

| | | |
|---------|------|--------|
| 2022年 ▼ | 3月 ▼ | 卒業見込 ▼ |
|---------|------|--------|

入学年月 必須

| | |
|---------|------|
| 2021年 ▼ | 4月 ▼ |
|---------|------|

メールアドレス

パスワード 必須

※第三者に推測されないものを設定してください。

☆就学状況

〇〇年3月卒業見込み

☆入学年月日

〇〇年4月

☆パスワード（8桁）は忘れずに

基本情報の入力

学生・卒業生新規会員登録

●

●

●

●

学校情報

基本情報

確認

完了

氏名 必須

※こちらの登録のお名前が、応募の際に使用されます。

姓

名

!

姓は必須項目です

氏名（フリガナ）

セイ

メイ

性別

▼

生年月日

✓

現住所

郵便番号

!

郵便番号から住所入力

もどる

すすむ

ホーム

ログイン

氏名、フリガナ、性別、生年月日を入力します。

基本情報の入力

学生・卒業生新規会員登録

✓

生年月日

✓

現住所

郵便番号

✓

都道府県

✓


市区町村




✓

番地以降

電話番号

履歴書用写真(上半身・脱帽・3ヶ月以内に撮影)



 もどる  すすむ  ホーム  ログイン

現住所の郵便番号を入力して、
「郵便番号から住所入力」ボタンを
タップします。番地を入力します。

電話番号を入力します。

基本情報の入力

学生・卒業生新規会員登録

都道府県

市区町村

番地以降

電話番号

履歴書用写真(上半身・脱帽・3ヶ月以内に撮影)


ファイルを選択

次に進む

戻る

もどる すすむ ホーム ログイン

履歴書用写真を登録するときは、
「ファイルを選択」ボタンをタップし、スマートフォンに保存されている写真データから選択、トリミングして登録します。

全ての入力が終わったら「次に進む」をタップします。

次に進む

基本情報の入力

学生・卒業生新規会員登録

パスワード

基本情報

氏名

氏名(フリガナ)

性別

生年月日

現住所

電話番号

履歴書用写真(
上半身・脱帽・
3ヶ月以内に撮
影)

登録する

戻る

確認画面に移り、入力内容を確認し
て問題がなければ
「登録する」ボタンをタップ。



もどる



すすむ



ホーム



ログイン

クラス・担任の登録

The screenshot shows a user profile page. At the top, there is a header with a user icon, a name, a '公式' (Official) badge, and notification and settings icons. Below this is a profile section with a squirrel avatar, a name, and the text '2021年3月卒業見込 (0120123456)'. A navigation bar contains 'プロフィール' (Profile), 'オファー' (Offer), '学内掲示板' (In-school Bulletin Board), and 'ブックマーク' (Bookmark). The 'プロフィール' section shows '履歴書完成度' (Resume Completion Rate) with a progress bar at 60% and a target of 75%. Below this, the '基本情報' (Basic Information) tab is highlighted with an orange box and an orange arrow. The '基本情報' section lists fields: '学科・コース名' (Department/Course Name), 'クラス名' (Class Name), '入学年月' (Enrollment Year/Month), '担任' (Teacher), '就学状況' (Education Status), '現住所' (Current Residence), and '電話番号' (Phone Number). At the bottom is a navigation bar with icons for 'マイページ' (My Page), '求人情報' (Job Information), '注目記事' (Featured Articles), '活動記録' (Activity Record), and 'メッセージ' (Message).

基本情報

履歴書完成度

60% 75% 目標

基本情報

学科・コース名

クラス名

入学年月

担任

就学状況

現住所

電話番号

マイページ 求人情報 注目記事 活動記録 メッセージ

基本情報



基本情報の横にある鉛筆マークをタップする。

クラス・担任の登録

 基本情報設定

入力

確認

学科・コース

総合ビジネス学科

クラス名

担任

学籍番号

入学年月 必須

2020年

4月

就学状況

2021年3月 卒業

氏名 必須

※こちらの登録のお名前が、応募の際に使用されます。

姓

名

テスト

太郎



クラス名を入力して、
担任の先生を選択してください。

資格・学歴・職種の登録

基本情報設定

入力 確認

市区町村

番地以降

電話番号

主な免許・資格

その他の学歴

職歴

主な資格・免許を追加する

学歴を追加する

職歴を追加する

主な資格・免許を追加する

学歴を追加する

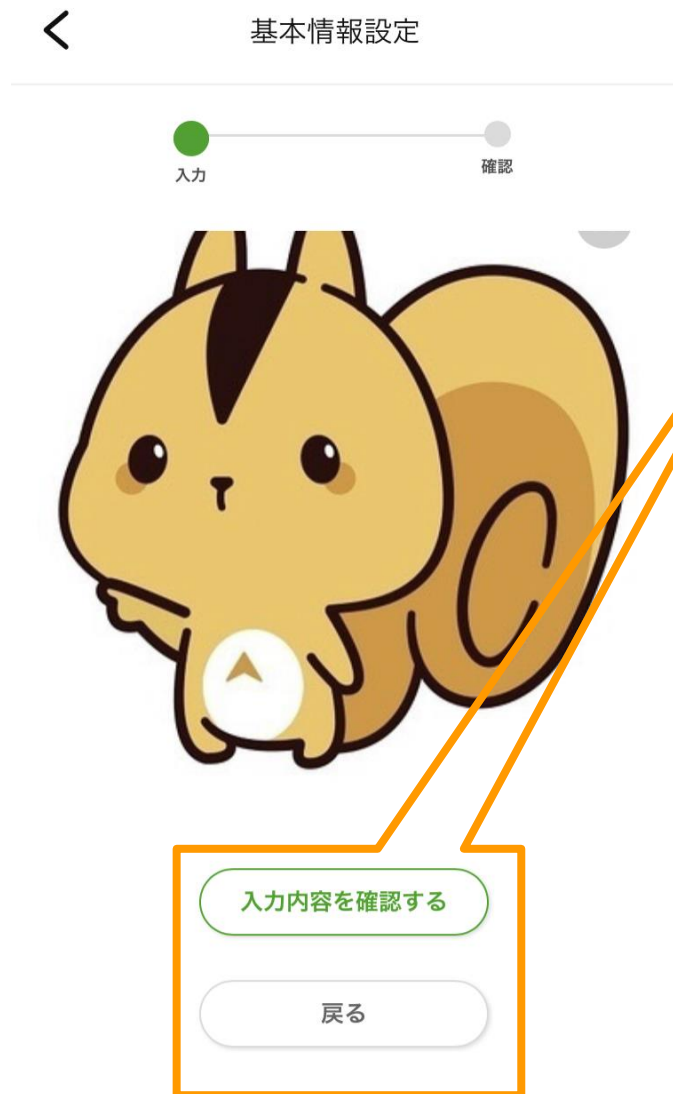
職歴を追加する

免許・資格の登録はこちらからできます。

「学歴を追加」は今通っている専門学校以外の学歴を追加してください。
(高校や大学など)

勤務経歴がある方はこちらから「追加してください」。

資格・学歴・職種の登録



すべて入力が終わった場合は、「入力内容を確認する」ボタンをタップします。

内容を確認して問題がなければ

登録する

「登録する」ボタンを押して保存します。

プロフィール公開設定




歯車マークをタップします。



プロフィール公開設定

| | |
|------------|-------------------------------------|
| アカウント | |
| プロフィール公開 | <input checked="" type="checkbox"/> |
| 就活状況 | 活動中 > |
| 志望条件 | > |
| メールアドレスの変更 | > |
| パスワードの変更 | > |
| 通知 | |
| プッシュ | <input checked="" type="checkbox"/> |
| メール | <input type="checkbox"/> |
| その他情報 | |
| ヘルプページ | > |
| 利用規約 | > |




☆プロフィール公開設定をONにすると
企業に表示されます。
公開後は、企業からオファーが届くよ
うになりますので
状況に合わせて設定をお願いします。

通知設定

| | |
|------------|-------------------------------------|
| アカウント | |
| プロフィール公開 | <input checked="" type="checkbox"/> |
| 就活状況 | 活動中 > |
| 志望条件 | > |
| メールアドレスの変更 | > |
| パスワードの変更 | > |
| 通知 | |
| プッシュ | <input checked="" type="checkbox"/> |
| メール | <input type="checkbox"/> |
| その他情報 | |
| ヘルプページ | > |
| 利用規約 | > |

プッシュ通知をONにするとアプリから通知が届きます。

メール通知をONにするとメールで通知を受け取ることができます。



志望条件の入力・編集

アカウント

プロフィール公開 ☒

就活状況 活動中 >

志望条件 >

メールアドレスの変更 >

パスワードの変更 >

通知


プッシュ ☒

メール ☐

その他情報


ヘルプページ >

利用規約 >




「志望条件」をタップ

志望条件の入力・編集


 志望条件

業種


第1志望

未選択

第2志望

未選択

第3志望


未選択

職種


第1志望

未選択

第2志望


未選択

第3志望


未選択

勤務地

第1志望




第2志望



希望業種、希望職種を選択することができます。

一度入力した後も変更することができます。

志望条件の入力・編集

 志望条件

勤務地

第1志望

▼

第2志望

▼

第3志望

▼

企業のタイプ

未選択

▼

未選択

▼

未選択

▼

募集の特徴

未選択

▼

未選択

▼

未選択

▼

希望収入

月収

希望勤務地、企業タイプ、募集の特徴、希望収入、希望勤務時間、希望休日も選択することができます。

入力ができたら「条件を変更する」ボタンをタップして保存します。

条件を変更する

使用方法

求人情報の検索

専門学校 **公式**  

 **テスト 太郎** (20)
2021年3月卒業見込 (0120123456)

プロフィール オファー 学内掲示板 ブックマーク

履歴書発行

履歴書完成度

 60% 75% 目標

基本情報 

学科・コース名 総合ビジネス学科

クラス名 -

入学年月 2020年4月

担任 -

就学状況 2021年3月卒業見込み

現住所 〒5310072
大阪府大阪市北区豊崎3-10-2

 マイページ  求人情報  注目記事  活動記録  メッセージ

 マイページ  **求人情報**  注目記事  活動記録  メッセージ

アプリトップページ上部の
求人情報ボタンをタップします。

求人情報並び替え



おすすめ順

新着順

締切順

お好みの順番に並べ替えができます。

求人情報の検索



募集情報絞り込み

フリーワード

勤務地

都道府県など [選択する](#)

市区町村

募集区分

☒ 正社員

☒ 契約社員

☒ アルバイト

業種 [選択する](#)

職種 [選択する](#)

募集の特徴 [選択する](#)

企業のタイプ [選択する](#)

検索マークをクリック
すると
複数の条件で募集情報
の絞り込みをすること
ができます。

求人情報の検索

<

募集情報絞り込み

フッター

フッター

勤務地

都道府県など

選択する

市区町村

都道府県を設定してください。

募集区分

☒ 正社員

☐ 契約社員

☐ アルバイト

☐ 上級生の求人票を表示する

業種

食品・飲料メーカー、医薬品・医薬部外品メーカー…

×

職種

選択する

募集の特徴

選択する

企業のタイプ

選択する

求人票番号

決定

勤務地や募集区分、業種など
複数の条件を選択し、決定ボタンを
押します。

検索条件の変更は再度検索マークから
行うことができます。

求人票のブックマーク



株主会社グッドニュース

応募締切 2021.03.31



グッドニュース
株主会社グッドニュース
本社：大阪府大阪市北区豊崎3-19-3 11F

[この企業をもっと知る >](#)

すべての人が、ともにイキイキ働く未来を創る企画営業。

採用予定 4名

企画営業職

- 企画営業
- ・インサイドセールス
- ・フィールドセールス

※部署に関しては適正を見て入社後に割り振りをを行います。

[続きを見る](#)

当社 [登録応募画面へ](#)

気になる企業をブックマークできます。

ブックマークした企業は、トップページブックマークからいつでも確認できます。



テスト 太郎 (20)

2021年3月卒業見込 (0120123456)

プロフィール オファー 学内掲示板 **ブックマーク**

履歴書発行

履歴書完成度

60% 75% 目標

基本情報

| | |
|---------|------------------------------|
| 学科・コース名 | 総合ビジネス学科 |
| クラス名 | - |
| 入学年月 | 2020年4月 |
| 担任 | - |
| 就学状況 | 2021年3月卒業見込み |
| 現住所 | 〒5310072 大阪府大阪市北区豊崎3-19-3 |

マイページ 求人情報 注目記事 活動記録 メッセージ

求人票から応募



グッドニュース
株式会社グッドニュース
本社：大阪府大阪市北区豊崎3-19-3 11F

[この企業をもっと知る >](#)

すべての人が、ともにイキイキ働く未来を創る企画営業。

採用予定 4名

企画営業職

■企画営業

- ・インサイドセールス
- ・フィールドセールス

※部署に関しては適正を見て入社後に割り振りを行います。

[続きを見る](#)

当社

登録応募画面へ



応募

確認 完了

応募先

| | |
|------|-------------|
| 企業名 | 株式会社グッドニュース |
| 職種名 | 企画営業職 |
| 募集区分 | 正社員(2021年卒) |

「送信する」ボタンを押すと応募申請が完了します。学校の承認後、企業に履歴書情報が送信されます。

[応募を申請する](#)

[戻る](#)



応募

確認 完了

学校への応募申請が完了しました。

この求人は、学校で応募希望者を取りまとめ、調整の上で、学校から企業へ応募します。
担任の先生または、キャリアセンターと相談し、指導に従って就職活動を進めて下さい。
この応募申請が承認されたら、学校からメッセージで連絡が届きます。

[活動記録](#) から、募集内容の確認や予定の入力、活動進捗の記録ができます。

[会社情報へ戻る](#)

応募は、登録応募画面のボタンから可能です。

説明会の参加

募集情報

企業実習

会社説明会

Q

↓

【1DAY/現場体感&自己分析】中小ゼネコンで学ぶ！施工管理職の仕事とは？

申込締切：2021/02/28 (日)

期間：2020/03/05～2021/02/28

実施日数：1日間

場所：大阪府

内容：【実施プログラム】※内容は変更する場合がございます。◆建築業界について ⇒業界の動向や、施工の流れなど分かりやすくお伝えします！◆会社概要説明 ⇒金山工務店の特徴や強み、施工実績などご紹介いたします！◆現場見学会…

人々の生活を支える工事の裏側を体験！

申込締切：2021/03/31 (水)

期間：2020/10/15～2021/03/31

実施日数：1日間

マイページ 求人情報 注目記事 活動記録 メッセージ



この企業をもっと知る >

実施内容

【実施プログラム】※内容は変更する場合がございます。◆建築業界について ⇒業界の動向や、施工の流れなど分かりやすくお伝えします！◆会社概要説明 ⇒金山工務店の特徴や強み、施工実績などご紹介いたします！◆現場見学会／現場体験 ⇒社員の働きぶりや雰囲気を感じたり、施工管理業務を体験できます！◆自己分析ワーク（FB付き） ⇒自分の長所や短所、面接のポイント等をお教えします！

企業実習情報

| | |
|--------|------------------------------|
| 実施日数 | 1日間 |
| 実施期間 | 2020-03-05 ～ 2021-02-28 |
| 申込締切 | 2021-02-28 |
| 受入人数 | 5人 |
| 留学生の参加 | 参加不可 |
| 受入要件 | 2022年卒業予定の方を対象 |
| 休日 | 土日祝 |
| 実施時間 | 10:00開始 17:00終了予定 |
| 実施場所 | 株式会社 |
| 集合場所 | 大阪本社 |
| 持参物 | 筆記用具・メモ帳・汚れても良い靴（現場見学会） |
| 注意事項 | この実習に参加する 前から」とさせていただきます。 |

「この実習に参加する」ボタンから申し込みができます。

企業実習の参加

募集情報

企業実習

会社説明会



【職種別WEB説明会 開催中！】ご予約はこちらから♪

株式会社

開催日：2020/11/12 (木)

申込締切：2020/11/10 (火)

時間帯：11:00～13:00
15:00～17:00

場所：東京都

内容：■ 知って頂くために■
1.当社はどんな会社か？社内の雰囲気…



【WEB説明会開催】誰でも知る大型案件にも携われる仕事です。詳…

開催日：2020/11/17 (火)

申込締切：2020/11/12 (木)

時間帯：10:00～11:00

場所：東京都

内容：1. 業界研究・職種理解
建設・不動産業の横断的な業界研究や…



本社：東京都港区芝5-33-1 森永プラザビル本館12階

[この企業をもっと知る >](#)

説明会情報

申込締切 2020/11/19 (木)

開催日 2020/11/24 (火)

時間帯 10:00～11:00

内容 1. 業界研究・職種理解
建設・不動産業の横断的な業界研究や、建築施工管理職や建築設計職について具体的なイメージを持つために、セミナー形式で解説いたします。

2. 当社の魅力について
建設会社のなかでもコンテックで働くという価値について、3つのメリットをご案内します。

生涯技術者として成長していくための教育研修制度や、資格取得支援制度、キャリアプランについて、理解を深められる内容になっていま

場所 東京都

持参物 —

注意事項 —

申込方法 —

担当者 —


その他の開催日

2020/11/ [この説明会に参加する](#)

この説明会に参加するボタンから申し込みができます。

注目記事一覧

注目記事から、就職活動のお役立ち情報などを確認することができます。



オンライン面接でも「目は口ほどに」
ます」

♡ 4 0

(1) はじめに

暫くの内に…あっという間に10月になりました。新型コロナウイルス感染再拡大、猛暑…大変な夏が過ぎ、感染も少し落ち着き、「Go toキャンペーン」も本格稼働の秋になりましたね。

私事です、前期の大学講師の授業～8月中旬～9月中旬、全てWEB方式で終了しました。「オンライン」という語感ともちょっと違う～画像(ビデオ)で学生さんとのやりとりはなく、WEB(大学専用ネットワーク)

気になった記事には、
ハートマークをポチッと押して
「いいね！」をつけよう。



エノを言い

2020.11.12

暫くの内に…あっという間に10月になりました。新型コロナウイルス感染再拡大、猛暑…大変な夏が過ぎ、感染も少し落ち着き、「Go toキャンペーン」も本格稼働の秋になりましたね。

私事です、前期の大学講師の授業～8月中旬～9月中旬、全てWEB方式で終了しました。「オンライン」という語感ともちょっと違う～画像(ビデオ)で学生さんとのやりとりはなく、WEB(大学専用ネットワーク)



アカウントの編集

専門学校 **公式**

 **テスト 太郎** (20)
2021年3月卒業見込 (0120123456)

[プロフィール](#) [オファー](#) [学内掲示板](#) [ブックマーク](#)

[履歴書発行](#)

履歴書完成度

 60% 75% 目標

基本情報 

学科・コース名 総合ビジネス学科

クラス名 -

入学年月 2020年4月

担任 -

就学状況 2021年3月卒業見込み

現住所 〒5310072
大阪府大阪市北区豊崎2-10-2

[マイページ](#) [求人情報](#) [注目記事](#) [活動記録](#) [メッセージ](#)



< 設定

アカウント

プロフィール公開 ☐

就活状況 活動中 >

志望条件 >

メールアドレスの変更 >

パスワードの変更 >

通知

プッシュ ☒

メール ☒

その他情報

ヘルプページ >

利用規約 >

プライバシーポリシー >

「マイページ」
歯車マークから、
プロフィール公開の
有無や
メールアドレスなどの
アカウント情報を
変更することが
可能です。

基本情報・自己PRを編集する

専門学校 **公式**  

 **テスト 太郎** (20)
2021年3月卒業見込 (0120123456)

[プロフィール](#) [オファー](#) [学内掲示板](#) [ブックマーク](#)

[履歴書発行](#)

履歴書完成度

 60% 75% 目標

基本情報 

学科・コース名 総合ビジネス学科

クラス名 -

入学年月 2020年4月

担任 -

就学状況 2021年3月卒業見込み

現住所 〒5310072
大阪府大阪市北区豊崎2-10-2

[マイページ](#) [求人情報](#) [注目記事](#) [活動記録](#) [メッセージ](#)

基本情報・自己PRは
マイページより、各項目の右にある
マークをクリックして編集することが
できます。
履歴書写真の変更もこちらからできま
す。

適性診断（診断する）

プロフィール オファー 学内掲示板 ブックマーク

電話番号 0120-345-6781

自己PR（テキスト）

自己PR（ポートフォリオ）

[ポートフォリオを登録しよう](#)

適性診断



マイページ 求人情報 注目記事 活動記録 メッセージ



適性診断

自分の適性・適職を診断しよう！

仕事選びの価値観と、あなたの性格を分析します。

所要時間は、たったの5分。自分を客観的に見つめることで、職場・仲間探しのヒントを見つけてください。

回答の仕方

設問の40問は全て2択となっています。

どちらか当てはまる方を直感で選択してください。

注意事項

- 質問は全部で40問あります。
- 全ての質問事項について、やり残しの無いように回答してください。
- 時間制限はありませんが熟考せず、できるだけ素早く回答してください。（標準回答時間は5分です。）

診断を始める

マイページの一番下の
メニューより
適性診断を受けること
ができます。

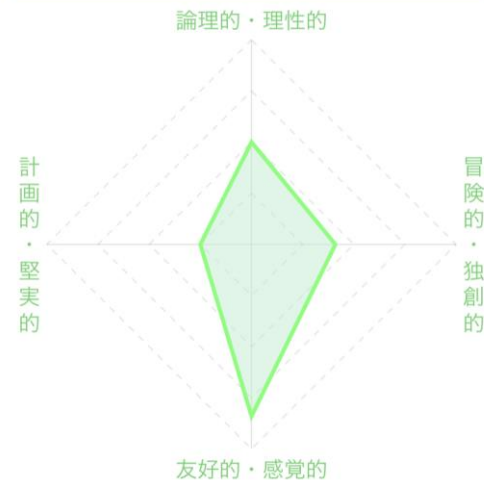
適性診断（診断する）



適性診断結果

協調を大事にする気配り屋タイプ

全脳項目のチャート



全脳項目のチャート

※適性診断の結果は、全脳項目別ポイントの合計が200点になります。この200点がどのようなバランス であるかを確認ください。

- 20年後、30年後、40年後の世界と自分の関わりを想像してみよう。
- 起床前に15分、ベッドの上でリラックスタイムを過ごしてみよう。
- 目的地のない旅行やドライブに出かけてみよう。
- 好きな食材で、レシピを見ずに自己流の手作り料理に挑戦してみよう。
- 真っ白な画用紙を用意して、名前のロゴマークをデザインしてみよう。

先生や同級生に診断してもらおう！

先生に診断を依頼する

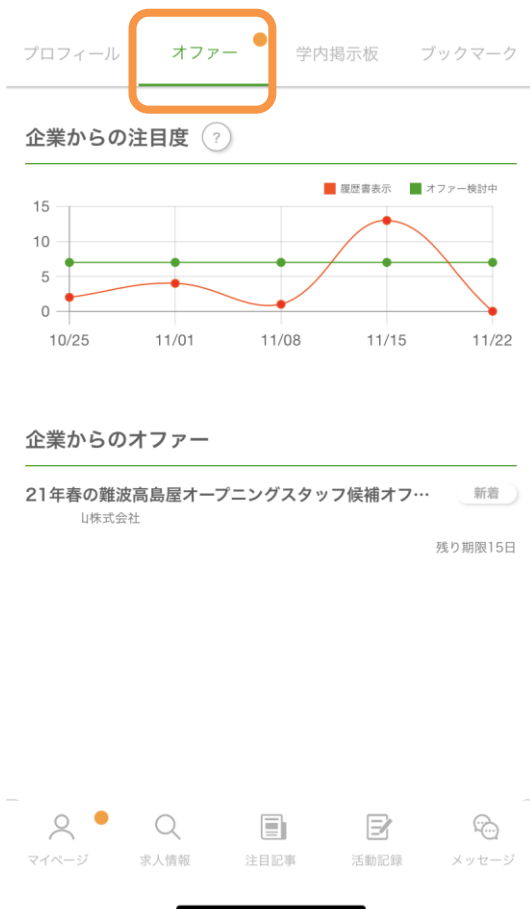
同級生に診断を依頼する

プロフィール画面に戻る

診断後は、
先生や同級生に
診断を依頼することが
できます。

一度診断した適性診断を削除する事や、やり直す事はできませんので、ご注意ください。

オファ어의承認・辞退



企業からオファーがあれば、
オファーの通知が届きます。
オファーの受け取り期限は2週間です。
期限を超えると辞退と見なされます。

オファーは、1企業につき週2
件しか送信することが出来ません。

プロフィールを公開していない場合は、オファ
ーが届くこともありませんので注意してく
ださい。

また、一度辞退したオファーを再度、受け取
ることも出来ません。

ポートフォリオの登録



+マークをクリックして登録

ポートフォリオには、授業で課題となった作品だけでなく、授業風景や学内イベントでの取り組み、学外のボランティア活動など、自分の人柄や努力が伝わるような写真を選ぶと効果的です。動画はYouTube等にUPして、そのURLを登録します。

ポートフォリオの登録



自己PR(ポートフォリオ)

学校・自分

姫路城



自粛期間中に姫路城を作成しました。下から組み立てていくと、構造がとてもよくわかり 勉強になりました。

2020/11

00 00

ポートフォリオを削除する

授業の課題を登録する時は、成果物を写真データにしてスマートフォンに保存し、登録時に「ファイルを選択」ボタンをクリックして選択します。

授業風景や学内イベント、学外のボランティア活動などを登録する場合は、自分らしさが相手に伝わるような写真を用意、選択するようにしましょう。

登録したポートフォリオは、いつでも編集することが可能です。

基本情報・自己PRを編集する

専門学校 **公式**  

 **テスト 太郎** (20)
2021年3月卒業見込 (0120123456)

[プロフィール](#) [オファー](#) [学内掲示板](#) [ブックマーク](#)

[履歴書発行](#)

履歴書完成度

 60% 75% 目標

基本情報 

学科・コース名 総合ビジネス学科

クラス名 -

入学年月 2020年4月

担任 -

就学状況 2021年3月卒業見込み

現住所 〒5310072
大阪府大阪市北区豊崎2-10-2

[マイページ](#) [求人情報](#) [注目記事](#) [活動記録](#) [メッセージ](#)

活動記録から就職活動の内容を記録（報告）
することができます。

The screenshot shows a mobile app interface for reporting job activities. At the top, there's a header with a back arrow, the company name '株式会社グッドニュース', and a close button. Below this is a form with several sections: a toggle for '学校に公開する' (Publish to school), a text field for '会社名' (Company name) containing '株式会社グッドニュース', a dropdown menu for 'ステータス' (Status), a large text area for the report content, and a dashed box for 'ファイル' (File). At the bottom of the form is a '完了' (Complete) button. Below the form is a navigation bar with icons for '応募申請' (Apply), '就職決定 (内定承諾)' (Job Offer / Acceptance), '勤務中' (Working), and '見学会' (Open House).

活動報告する会社名をクリックし、ステータスの変更ができます。CareerMapから応募・説明会申込をしていない企業の就職活動報告は、**+**マークを押して、会社名を入力してください。該当するステータスを選択し、活動の内容を登録します。